

Plate-forme Calico – Premiers pas

François-Marie Blondel

Révision du 15 avril 2011

Sommaire

S'identifier.....	2
Sélectionner une discussion.....	2
Afficher le contenu de la discussion.....	3
Vue globale sur les volumes, les dates et les auteurs.....	4
Les auteurs.....	5
Explorer le lexique.....	6
Colorier les messages.....	7
Visualiser les thèmes avec Bobinette.....	10

Pour ces premiers pas, on suppose que l'utilisateur est inscrit sur la plate-forme.

Si ce n'est pas le cas, demander une inscription en cliquant sur le bouton Inscription à côté du bouton de connexion. Les inscriptions sont accordées par l'administrateur aux chercheurs identifiés dans un laboratoire ou aux enseignants disposant d'une adresse officielles (académie, école, université, centre de formation).

Les exemples choisis pour ces premiers pas n'ont pas d'intérêt particulier du point de vue de l'analyse des discussions mais montrent simplement les possibilités des outils.

S'identifier

Le menu supérieur droit contient les boutons d'inscription et de connexion. Il permet aussi de choisir la langue de l'interface : français (fr) ou anglais (en).

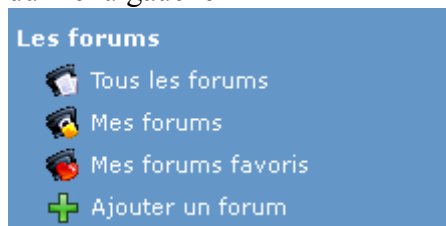
Bienvenue sur Calico | Connexion | Inscription | fr en

Sélectionner une discussion

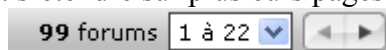
On accède à la liste des discussions par le bouton **Les documents** du bandeau supérieur



ou par l'option **Tous les forums** du menu gauche



La liste affichée peut être longue et s'étendre sur plusieurs pages.



Utiliser les boutons en bas de la liste pour changer de page.

Nous allons sélectionner une discussion.

Prenons l'exemple de **OS Concepts 2008**

Pour la faire apparaître, trier la liste par ordre alphabétique, en cliquant sur l'en-tête de colonne **Nom**

<input type="checkbox"/>	▲ Nom	▲ Ajouté par	▲ Ajouté le	Accès	▲ Début	▲ Fin	▲ Msg.	▲ Aut.	▲ Fils	
<input type="checkbox"/>	Aqui_extra2	Christophe Reffay	04/12/2008	Public	29/04/2001	30/04/2001	1	3	1	<input type="checkbox"/>
<input type="checkbox"/>	CSCL Workshop - HongKong	Gregory Dyke	09/06/2009	Public	04/03/2007	08/06/2007	194	51	37	<input type="checkbox"/>
<input type="checkbox"/>	ECHOS-Ecologie	Nadine Lucas	21/01/2008	Public	04/11/2004	21/03/2007	90	23	9	<input type="checkbox"/>
<input type="checkbox"/>	OS Concepts	Emmanuel Giguët	05/12/2007	Public	30/07/2006	28/11/2007	244	22	77	<input type="checkbox"/>
<input type="checkbox"/>	Os Concepts 2008	Emmanuel Giguët	28/06/2008	Public	31/07/2006	31/05/2008	151	30	51	<input type="checkbox"/>
<input type="checkbox"/>	OS Lounge	Emmanuel Giguët	11/12/2007	Public	21/08/2007	16/11/2007	171	36	36	<input type="checkbox"/>
<input type="checkbox"/>	OS Projects	Emmanuel Giguët	11/12/2007	Public	11/09/2007	29/11/2007	168	26	40	<input type="checkbox"/>
<input type="checkbox"/>	Os Projects 2008	Emmanuel Giguët	28/06/2008	Public	01/02/2008	04/05/2008	167	25	53	<input type="checkbox"/>
<input type="checkbox"/>	Simu-Aqui_e0a3_rdv_bavardage	Thierry Chanier	08/05/2009	Public	01/05/2001	13/05/2001	43	10	4	<input type="checkbox"/>
<input type="checkbox"/>	Simu-Aqui_e1a2_choisir_theme	Thierry Chanier	08/05/2009	Public	13/05/2001	15/05/2001	11	5	1	<input type="checkbox"/>
<input type="checkbox"/>	Simu-Aqui_e1a3_rdv_bavardage	Thierry Chanier	08/05/2009	Public	13/05/2001	21/05/2001	18	6	1	<input type="checkbox"/>
<input type="checkbox"/>	Simu-Aqui_e2a2_hymne	Thierry Chanier	08/05/2009	Public	02/06/2001	19/06/2001	31	7	5	<input type="checkbox"/>
<input type="checkbox"/>	Simu-Aquitania-all	Thierry Chanier	08/05/2009	Public	03/04/2001	08/07/2001	542	17	113	<input type="checkbox"/>
<input type="checkbox"/>	Simu-Aquitania-e1a5_choix_fonction	Thierry Chanier	08/05/2009	Public	13/05/2001	24/05/2001	10	3	3	<input type="checkbox"/>
<input type="checkbox"/>	Simu-Aquitania-e2a4_RDV_bavardage	Thierry Chanier	08/05/2009	Public	02/06/2001	19/06/2001	8	6	4	<input type="checkbox"/>
<input type="checkbox"/>	Simu-Aquitania-e2a5_incidents	Thierry Chanier	08/05/2009	Public	02/06/2001	21/06/2001	25	7	6	<input type="checkbox"/>

Afficher le contenu de la discussion

Cliquer sur le nom de la discussion pour l'afficher.

<input type="checkbox"/>	OS Concepts	Emmanuel Giguet	05/12/2007	Public	30/07/2006	28/11/2007	244	22	77	<input type="checkbox"/>
<input type="checkbox"/>	Os Concepts 2008	Emmanuel Giguet	28/06/2008	Public	31/07/2006	31/05/2008	151	30	51	<input type="checkbox"/>
<input type="checkbox"/>	OS Lounge	Emmanuel Giguet	11/12/2007	Public	21/08/2007	16/11/2007	171	36	36	<input type="checkbox"/>
<input type="checkbox"/>	OS Projects	Emmanuel Giguet	11/12/2007	Public	11/09/2007	29/11/2007	168	26	40	<input type="checkbox"/>
<input type="checkbox"/>	Os Projects 2008	Emmanuel Giguet	28/06/2008	Public	01/02/2008	04/05/2008	167	25	53	<input type="checkbox"/>

La discussion s'affiche, titre et description en tête.

[Visualiser](#) | [Exporter](#) | [Versions](#) | [Ajouter aux favoris](#)

Os Concepts 2008

Forum ajouté par Emmanuel Giguet le 28/06/2008

Forum téléchargé sur la plateforme phpBB du Department of Mathematical and Computer Sciences at the Colorado School of Mines.

Le forum contient 151 messages postés par 30 auteurs entre le 31/07/2006 et le 31/05/2008 via 51 fils de discussion.

Affichage [sans restriction sur les auteurs sans anonymisation, sans restriction sur les fils de discussion](#) entre le 31/07/2006 et le 31/05/2008 [annuler](#) [appliquer](#)

[Activer Colagora](#)

[Afficher les fils de discussion](#) | [Déplier/replier](#) | [1/4](#) [2](#) [3](#) [4](#) [»](#)

La vue contient 151 messages postés par 30 auteurs entre le 31/07/2006 et le 31/05/2008 via 51 fils de discussion.

31 jul 2006 **The OS announcements and notification topic**
Message posté par Mike Colagrosso

I'll use this topic to post announcements of interest to the class. You can always stay up to date by having the board notify you if I post something here. At the bottom of this page, there's a link that reads "Watch this topic for replies." Click it, and Ore will email you when I post something new. Also consider subscribing to one of Ore's many RSS feeds to stay current. The RSS feed for only this topic is

<http://ore.mines.edu/phpbb/rss.php?topic=2390>

31 jul 2006 **Don't email Mike, post here.**
Message posté par Mike Colagrosso

Seul le premier message est développé.

Pour voir les textes des messages cliquer sur **Déplier/replier**

Les boutons en bout de ligne permettent de changer de page.

[Activer Colagora](#)

[Afficher les fils de discussion](#) | [Déplier/replier](#) | [1/4](#) [2](#) [3](#) [4](#) [»](#)

La vue contient 151 messages postés par 30 auteurs entre le 31/07/2006 et le 31/05/2008 via 51 fils de discussion.

31 jul 2006 **The OS announcements and notification topic**
Message posté par Mike Colagrosso

I'll use this topic to post announcements of interest to the class. You can always stay up to date by having the board notify you if I post something here. At the bottom of this page, there's a link that reads "Watch this topic for replies." Click it, and Ore will email you when I post something new. Also consider subscribing to one of Ore's many RSS feeds to stay current. The RSS feed for only this topic is

<http://ore.mines.edu/phpbb/rss.php?topic=2390>

31 jul 2006 **Don't email Mike, post here.**
Message posté par Mike Colagrosso

This topic is like the converse of the OS announcements and notification topic. Whenever you post to this topic, Ore will email me. If you have a question for me, and you believe the class will benefit from the answer, post it here. I'll read all the OS forums as well, so try to use this topic for questions that you believe you need prompt and definitive answers.

31 jul 2006 **Policy on code posting**
Message posté par Mike Colagrosso

This is simple:

Never paste code from your project onto Ore.

You are welcome to use pseudocode for discussion of project details on Ore. If you are asking or answering a question about a technical concept (e.g., operator overloading), you may write a short code fragment that serves as an illustrative example of the quality found in a tutorial or textbook, but the intent of that code must be to teach the concept independent of any project. Be sure to read the Department Policy for Programming Projects on the course syllabus.

31 jul 2006 **Post here if you need an Alameda account**
Message posté par Mike Colagrosso

Please post in the form "username Fullname" like this

Code: mcolagro Mike Colagrosso

Les messages sont présentés par ordre chronologique.

Pour les afficher par fils de discussion, cliquer sur **Afficher les fils de la discussion**

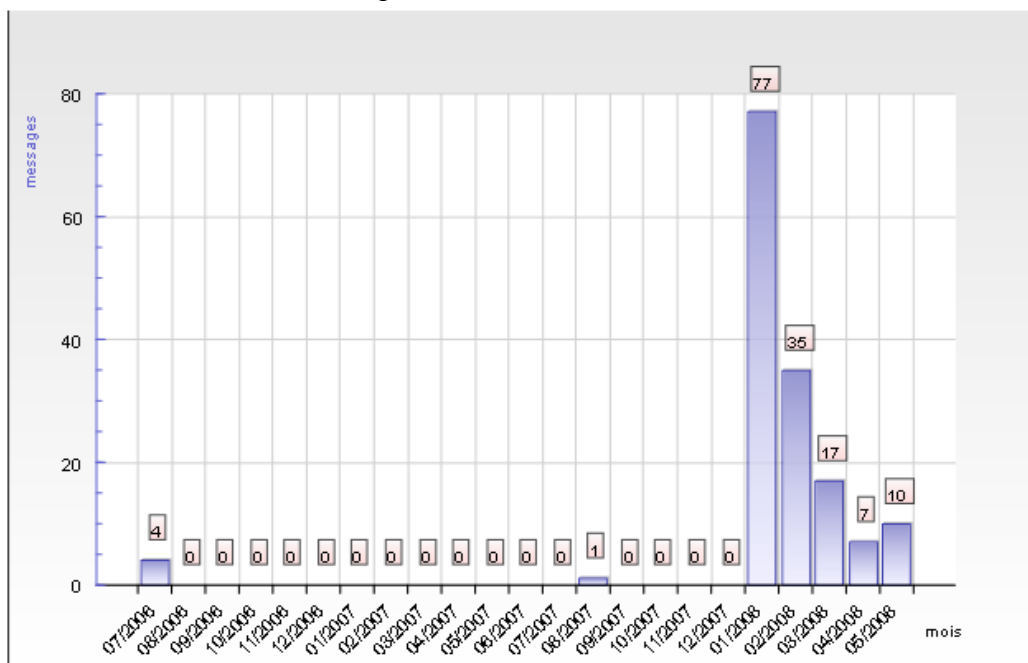
Vue globale sur les volumes, les dates et les auteurs

Une première vue globale permet de repérer à quelles dates les messages sont été émis, par quels auteurs.

Lancer **Volagora** par le bouton du bandeau supérieur

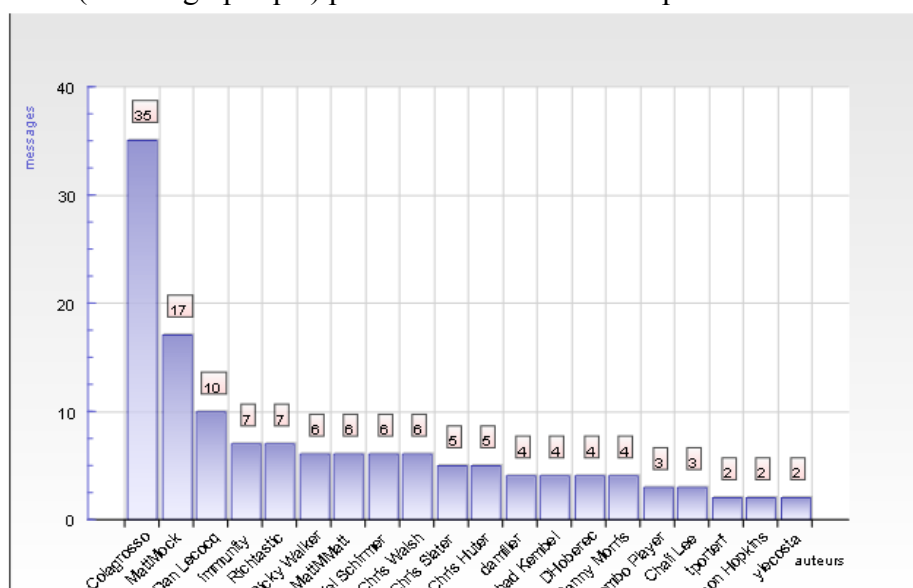


Le graphe s'affiche en mode automatique.



échelle: auto jour semaine mois trimestre semestre année auteurs jds hdj
cumul: oui non - afficher: messages caract. les deux

On peut constater que l'essentiel des échanges a eu lieu pendant les derniers mois.
Cliquez sur auteurs (sous le graphique) pour afficher les volumes par auteur.



échelle: auto jour semaine mois trimestre semestre année auteurs jds hdj
cumul: oui non - afficher: messages caract. les deux

A l'exception du premier auteur, Mike Colagrosso qui est l'animateur du groupe, les participations sont assez équilibrées.

Les auteurs

Authagora donne des indications sur les auteurs et distingue :

- les contributeurs : qui lancent des discussions ou qui répondent
- les initiateurs : qui lancent des discussions
- les auteurs sans réponse
- les auteurs qui répondent

Analyse avec Authagora

30 contributeurs	21 initiateurs	14 auteurs sans réponse	28 auteurs qui répondent
Mike Colagrosso (34)	MattMock (13)	MattMock (10)	Mike Colagrosso (15)
MattMock (17)	Dan Lecocq (4)	mlapp (1)	Dan Lecocq (5)
Dan Lecocq (10)	Mike Colagrosso (4)	Johnny, Combo Player (1)	Daniel Schirmer (5)
immunity (7)	Chris Slater (3)	Jason Hopkins (1)	Richtastic (4)
Richtastic (7)	Richtastic (3)	Danny Morris (1)	Chris Walsh (4)
Ricky Walker (6)	immunity (3)	Ricky Walker (1)	MattMMatt (4)
MattMMatt (6)	Chris Walsh (2)	Daniel Schirmer (1)	DHoberec* (4)
Daniel Schirmer (6)	Chris Huter* (2)	Chris Slater (1)	Ricky Walker (4)
Chris Walsh (6)	Ricky Walker* (2)	MattMMatt (1)	MattMock (4)
Chris Slater (5)	Chad Kembel* (2)	tporterf (1)	immunity (4)
Afficher tous les auteurs			

master: MattMock / leader: - / speaker: - / writer: Mike Colagrosso /

Sur les 30 contributeurs, Mike Colagrosso a émis 34 messages et MattMock 17. MattMock a initié 13 fils de discussions, 10 de ses fils sont restés sans réponses ; Mike Colagrosso a émis 15 messages en réponse et Dan Lecocq 10.

Explorer le lexique

Revenir à l'affichage de la discussion

Os Concepts 2008

Forum ajouté par Emmanuel Giguët le 28/06/2008

Forum téléchargé sur la plateforme phpBB du Department of Mathematical and Computer Sciences at the Colorado School of Mines.

Le forum contient 151 messages postés par 30 auteurs entre le 31/07/2006 et le 31/05/2008 via 51 fils de discussion.

Affichage [sans restriction sur les auteurs sans anonymisation](#), [sans restriction sur les fils de discussion](#) entre le 31/07/2006 et le 31/05/2008

 Activer Colagora

[Afficher les fils de discussion](#) | [Déplier/replier](#) | << 1/4 2 3 4 >>

La vue contient 151 messages postés par 30 auteurs entre le 31/07/2006 et le 31/05/2008 via 51 fils de discussion.

31 jul 2006 **The OS announcements and notification topic**
Message posté par Mike Colagrosso

I'll use this topic to post announcements of interest to the class. You can always stay up to date by having the board notify you if I post something here. At the bottom of this page, there's a link that reads "Watch this topic for replies." Click it, and Ore will email you when I post something new. Also consider subscribing to one of Ore's many RSS feeds to stay current. The RSS feed for only this topic is

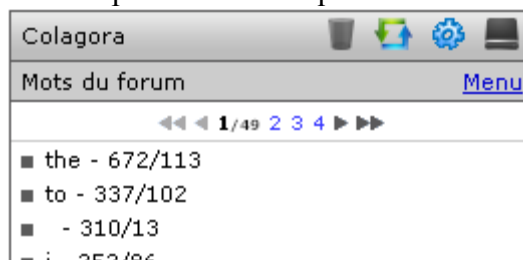
<http://ore.mines.edu/phpbb/rss.php?topic=2390>

31 jul 2006 **Don't email Mike, post here.**
Message posté par Mike Colagrosso

Activer Colagora.

 Activer Colagora

La liste des formes lexicales s'affiche par ordre de fréquences décroissantes.



Le premier nombre indique le nombre d'occurrences de la forme et le second, le nombre de messages dans lesquels elle apparaît. Ainsi, la forme **the** apparaît 672 fois dans 113 messages.

Faire défiler la liste avec les boutons

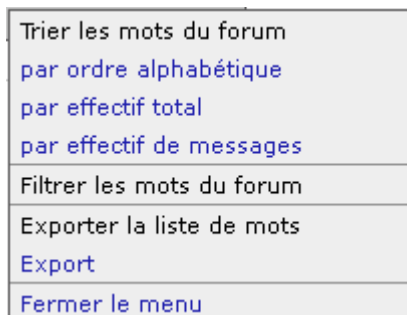
<<< 1 2 3 4 >>>

Si la discussion est volumineuse, le nombre de formes est important.

Ainsi, **OS Concepts 2008** contient 1920 formes distinctes, listées en 49 pages.

On peut trier la liste de trois manières différentes ou encore en exporter le contenu.

Le menu de Colagora donne accès à ces fonctions.



On peut aussi rechercher une forme dans la zone de recherche en bas de la liste.

Rechercher un mot, une expression

Utiliser la racine d'une forme permet le plus souvent d'en repérer les variantes.

Mots du forum [Menu](#)

- example - 25/19
- exemples - 5/5
- exampl - 1/1

[Terminer la recherche](#)

exampl

Par exemple, la recherche sur la racine **exampl** fait apparaître trois formes :

Colorier les messages

Rechercher la forme **class**.

Colagora

Mots du forum [Menu](#)

- class - 37/26
- classroom - 1/1

[Terminer la recherche](#)

class

Cliquer sur **class** et sélectionner une couleur (la première, bleu)

Colagora

Mots du forum [Menu](#)

- class - 37/26
- classroom - 1/1

class

fermer

Un carré bleu apparaît en bout de ligne.

Cliquer sur le bouton  du bandeau Colagora pour colorier le forum.

La forme **class** apparaît surlignée en bleu dans les messages.

Déplier / replier au besoin pour voir les messages concernés.

La vue contient 151 messages postés par 30 auteurs entre le 31/07/2006 et le 31/05/2008 via 51 fils de discussion.

31 jul 2006 The OS announcements and notification topic
Message posté par Mike Colagrosso

I'll use this topic to post announcements of interest to the **class**. You can always stay up to date by having the board notify you if I post something here. At the bottom of this page, there's a link that reads "Watch this topic for replies." Click it, and Ore will email you when I post something new. Also consider subscribing to one of Ore's many RSS feeds to stay current. The RSS feed for only this topic is

<http://ore.mines.edu/phpbb/rss.php?topic=2390>

31 jul 2006 Don't email Mike, post here.

Message posté par Mike Colagrosso

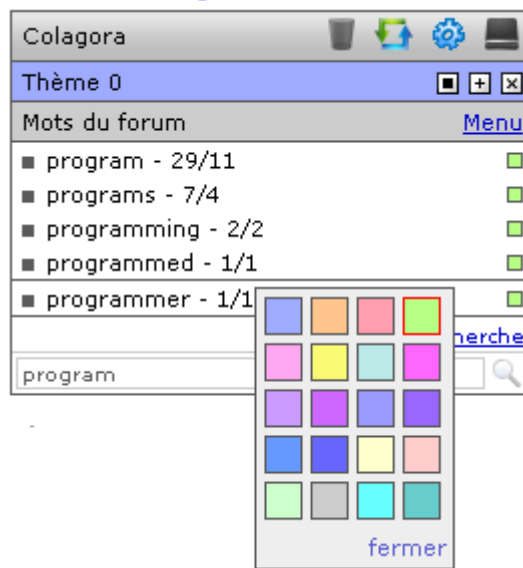
This topic is like the converse of the OS announcements and notification topic. Whenever you post to this topic, Ore will email me. If you have a question for me, and you believe the **class** will benefit from the answer, post it here. I'll read all the OS forums as well, so try to use this topic for questions that you believe you need prompt and definitive answers.


31 jul 2006 Policy on code posting

Message posté par Mike Colagrosso

Rechercher la forme **program**.

Sélectionner la couleur vert pour chacune des formes.

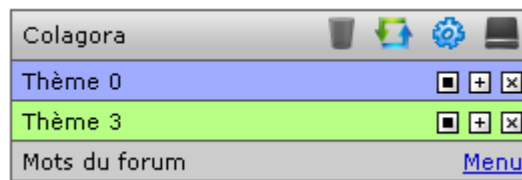



Cliquer à nouveau sur le bouton  Colorier du bandeau Colagora pour colorier le forum avec les deux formes.


On pourra constater que ces deux thèmes sont présents dans des messages et des fils assez différents.

Cliquer sur le bouton  Rafraîchir du bandeau Colagora.

Deux thèmes Thème 0 et Thème 3 sont apparus sous le bandeau.



Utiliser les boutons du thème  pour le désactiver, en développer le contenu, ou le supprimer.

Cliquer sur le bouton  du bandeau Colagora pour Enregistrer les thèmes.

Donner un nom (exemple : **os_thema_01**) à cette thématique qui regroupe les deux thèmes en question.

Choisissez un nom pour la thématique à sauvegarder.

os_thema_01

OK

Annuler

La nouvelle thématique s'affiche :

os_thema_01

Thème 0 : class

Thème 3 : program, programs, programming, programmed, programmer

Cliquer sur le bouton  **Modifier** pour renommer les thèmes.

Renommer les **class** et **program** dans la fenêtre d'édition.

Modifier la thématique

Vous pouvez modifier les propriétés de la thématique :

Nom

os_thema_01

Accès

Privé

Vous pouvez aussi en modifier le contenu :

Soit en remplaçant le fichier thématique au format XML :

Fichier XML

Parcourir...

Soit en modifiant vous-même les thèmes et leurs mots-clés :

Thèmes

class:class
Thème 3:program, programs,
programming, programmed,
programmer

Agrandir la zone de texte

Modifier

Sauvegarder

Afficher **Mes thématiques** dans le menu situé à gauche.

La plus récente **os_thema_01** s'affiche en premier.

<input type="checkbox"/>	▲ Nom	▲ Ajouté par	▲ Ajouté le	Accès	Thèmes	
<input type="checkbox"/>	os_thema_01	François-Marie Blondel	15/04/2011	Privé	class, program	<input type="checkbox"/>
<input type="checkbox"/>	echos_essai_1	François-Marie Blondel	17/03/2011	Public	colza, pollution	<input type="checkbox"/>
<input type="checkbox"/>	vous	François-Marie Blondel	27/10/2010	Calico	vous	<input type="checkbox"/>


La sélectionner en cochant la case de la colonne de droite.

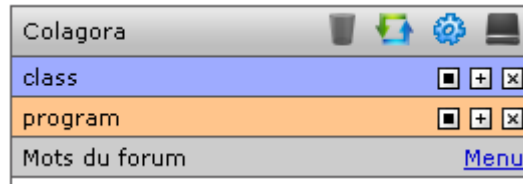
<input type="checkbox"/>	▲ Nom	▲ Ajouté par	▲ Ajouté le	Accès	Thèmes	
<input type="checkbox"/>	os_thema_01	François-Marie Blondel	15/04/2011	Privé	class, program	<input checked="" type="checkbox"/>
<input type="checkbox"/>	echos_essai_1	François-Marie Blondel	17/03/2011	Public	colza, pollution	<input type="checkbox"/>
<input type="checkbox"/>	vous	François-Marie Blondel	27/10/2010	Calico	vous	<input type="checkbox"/>

9/11

Visualiser les thèmes avec Bobinette

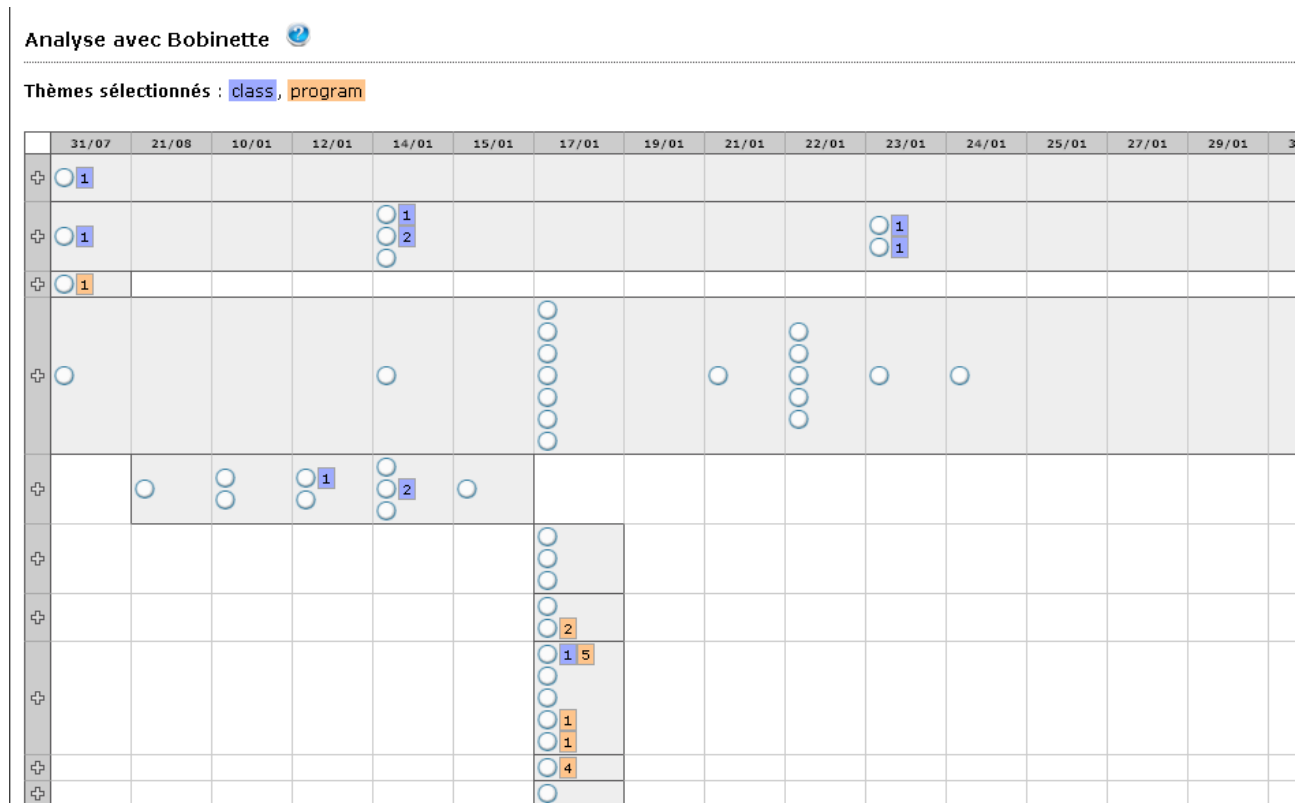
Revenir à l'affichage du forum OS Concepts 2008

Cliquer sur le bouton  **Réinitialiser** du bandeau Colagora.
Les deux thèmes sont affichés sous le bandeau.



Lancer Bobinette (bandeau supérieur)

La coloration des fils de discussion s'affiche.



Chaque cercle correspond à un message.





Il est suivi, ou non, d'un indicateur pour donner pour chaque thème le nombre d'occurrences du thème dans le message.

Les messages du même fil sont sur la même ligne.

Les dates sont indiquées en colonne.

Ainsi le premier message du premier fil du 31/07 contient une occurrence de **class**.

Cliquer sur le cercle pour voir le message.

	31/07	21/08	10/01	12/01	14/01	15/01	17/01	19/01
+								
+								
+								
+								

31 jul
2006





The OS announcements and notification topic
Message posté par Mike Colagrosso

X
-

I'll use this topic to post announcements of interest to the **class**. You can always stay up to date by having the board notify you if I post something here. At the bottom of this page, there's a link that reads "Watch this topic for replies." Click it, and Ore will email you when I post something new. Also consider subscribing to one of Ore's many RSS feeds to stay current. The RSS feed for only this topic is

<http://ore.mines.edu/phpbb/rss.php?topic=2390>

Les deux premiers fils de discussion contiennent plusieurs occurrence des thèmes.
On peut en voir le comptage en bout de ligne.

	16/04	04/05	05/05	06/05	07/05	31/05	Total	
							4/4 0/0	+
							20/10 2/2	+
							0/0 1/1	+

Le premier nombre indique le nombre d'occurrences, le second le nombre de messages contenant au moins une occurrence du thème.

Ainsi le deuxième fil contient 20 occurrences de **class** dans 10 messages et 2 occurrences de **program** dans 2 messages.